
	TÍTULO: FACTURACION A CLIENTES		
	TIPO DE DOCUMENTO: GUIA DE CONSULTA	CÓDIGO: OFB-CG-GC-001	VERSIÓN: 2
	VIGENTE A PARTIR: 01-04-2023	PRÓXIMA REVISIÓN: ABRIL - 2024	PÁGINA 1 de 11











Objetivo

Detallar los pasos a seguir para la elaboración y consulta de la factura electrónica en el Portal de Facturación- Kiosco de Farmacia la Más Barata.


ID	Elaborar Factura
Paso 1. Ingresar al sitio web en el navegador o visitar el sitio web de Farmacia la Más Barata	https://facturacion.farmacialamasbarata.com/kioscoFt/ https://www.farmaciaslamasbarata.com/
Paso 2. Seleccionar la opción “ HAZ TU FACTURA ELECTRONICA AQUI ”.	
Paso 3. Seleccionar la opción “ Facturar ”.	




La información aquí contenida constituye un secreto industrial y tanto éste como cualquier derecho de propiedad intelectual sobre el contenido, son propiedad de Operadora Farmacéutica de Baja California S de RL de CV, toda vez que han sido creados a iniciativa de ésta, por lo que queda prohibida la reproducción total o parcial de la información.

	TÍTULO: FACTURACION A CLIENTES		
	TIPO DE DOCUMENTO: GUIA DE CONSULTA	CÓDIGO: OFB-CG-GC-001	VERSIÓN: 2
	VIGENTE A PARTIR: 01-04-2023	PRÓXIMA REVISIÓN: ABRIL - 2024	PÁGINA 2 de 11


ID	Elaborar Factura
<p>Paso 4. En la nueva página, ingresar el “Número de Referencia” (folio de ticket) que se encuentra en el ticket de compra.</p>	<div><p>Ingrese su NÚMERO DE REFERENCIA (Ej. 23*447838591557379) localizado en la parte inferior de su recibo</p><p>*** IMPORTANTE ***</p><p>Debido a los cambios implementados por el SAT en CFDI 4.0, ahora para poder facturar, es necesario que los datos del cliente coincidan EXACTAMENTE con los datos de su Constancia de Situación Fiscal, incluyendo el Regimen fiscal. Si esto no sucede, no se podrá generar y emitir la factura. Muchas gracias por su comprensión.</p><div><div>Número de Referencia</div><div><input type="text"/></div><div></div><div></div><div>Presione click para obtener ayuda</div></div><div><div>Buscar</div></div><p>Ir al inicio</p><p>*** REIMPRESION 12/04/2023 12:33:30 p. m. ***.</p><p>Estimado cliente para generar su factura solicítela en la sucursal de su preferencia o bien puede visitar nuestro sitio web www.farmaciaslamasbarata.com, recuerde que solo podrá tramitar su factura dentro del mismo mes de su compra.</p><p>NÚMERO DE REFERENCIA</p><div></div><p>28*797769328423751</p></div>
<p>Paso 5. Seleccionar la opción “Buscar”.</p>	<div><div>Generación de Factura Electrónica</div><div></div></div> <div><p>Ingrese su NÚMERO DE REFERENCIA (Ej. 23*447838591557379) localizado en la parte inferior de su recibo</p><p>*** IMPORTANTE ***</p><p>Debido a los cambios implementados por el SAT en CFDI 4.0, ahora para poder facturar, es necesario que los datos del cliente coincidan EXACTAMENTE con los datos de su Constancia de Situación Fiscal, incluyendo el Regimen fiscal. Si esto no sucede, no se podrá generar y emitir la factura. Muchas gracias por su comprensión.</p><div><div>Número de Referencia</div><div><input type="text" value="17*088443979838843"/></div><div></div><div></div><div>Presione click para obtener ayuda</div></div><div><div>Buscar</div></div><p>Ingrese su RFC.</p><div><div>Buscar</div></div><p>Ir al inicio</p></div>
<p>Paso 6. Ingresar el “RFC” del cliente y dar clic en opción “Buscar”</p>	<div><div>Generación de Factura Electrónica</div><div></div></div> <div><p>Ingrese su NÚMERO DE REFERENCIA (Ej. 23*447838591557379) localizado en la parte inferior de su recibo</p><p>*** IMPORTANTE ***</p><p>Debido a los cambios implementados por el SAT en CFDI 4.0, ahora para poder facturar, es necesario que los datos del cliente coincidan EXACTAMENTE con los datos de su Constancia de Situación Fiscal, incluyendo el Regimen fiscal. Si esto no sucede, no se podrá generar y emitir la factura. Muchas gracias por su comprensión.</p><div><div>Número de Referencia</div><div><input type="text" value="17*088443979838843"/></div><div></div><div></div><div>Presione click para obtener ayuda</div></div><p>Ingrese su RFC.</p><div><div><div>Buscar</div><div><input type="text"/></div><div>Buscar</div></div></div><p>Ir al inicio</p></div>

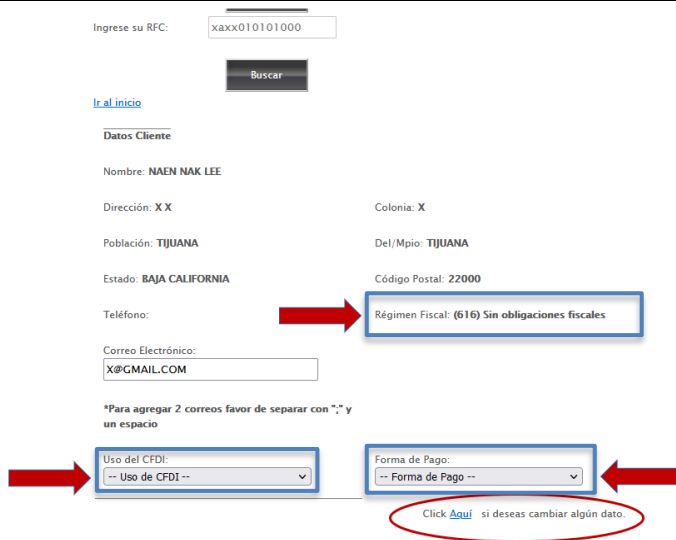
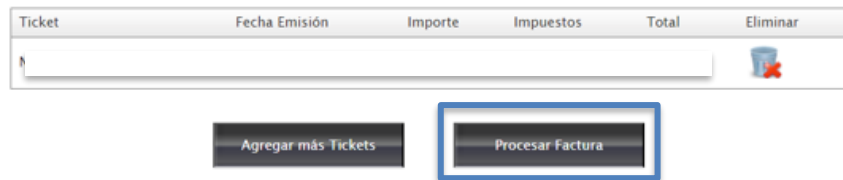
La información aquí contenida constituye un secreto industrial y tanto éste como cualquier derecho de propiedad intelectual sobre el contenido, son propiedad de Operadora Farmacéutica de Baja California S de RL de CV, toda vez que han sido creados a iniciativa de ésta, por lo que queda prohibida la reproducción total o parcial de la información.

	TÍTULO: FACTURACION A CLIENTES		
	TIPO DE DOCUMENTO: GUIA DE CONSULTA	CÓDIGO: OFB-CG-GC-001	VERSIÓN: 2
	VIGENTE A PARTIR: 01-04-2023	PRÓXIMA REVISIÓN: ABRIL - 2024	PÁGINA 3 de 11


ID	Elaborar Factura
<p>Paso 7. No existe RFC dar clic en la opción “Nuevo”</p>	<p>Ingrese su NÚMERO DE REFERENCIA (Ej. 23*447838591557379) localizado en la parte inferior de su recibo</p> <p>*** IMPORTANTE ***</p> <p>Debido a los cambios implementados por el SAT en CFDI 4.0, ahora para poder facturar, es necesario que los datos del cliente coincidan EXACTAMENTE con los datos de su Constancia de Situación Fiscal, incluyendo el Regimen fiscal. Si esto no sucede, no se podrá generar y emitir la factura. Muchas gracias por su comprensión.</p> <p>Número de Referencia: <input type="text" value="28*755434377279394"/>  </p> <p>Presione click para obtener ayuda</p> <p><input type="button" value="Buscar"/></p> <p>Ingrese su RFC: <input type="text" value="sfuiwefhuiwef"/></p> <p><input type="button" value="Buscar"/></p> <p>Cliente no existe, click en Nuevo para registrarse, o corrija y vuelve a intentarlo.</p> <p>Ir al inicio</p>
<p>Paso 8. Capturar los datos del cliente y dar clic en “Registrar”</p>	<p>Datos del cliente (* Obligatorios)</p> <p>*Nombre: <input type="text" value="NAEN NAK LEE"/></p> <p>*RFC: <input type="text" value="XAXX010101000"/></p> <p>*Dirección: <input type="text" value="X"/></p> <p>Numero Exterior: <input type="text" value="X"/></p> <p>Numero Interior: <input type="text"/></p> <p>*Código Postal: <input type="text" value="22000"/></p> <p>*Colonia: <input type="text" value="X"/></p> <p>*Delegación/Municipio: <input type="text" value="TIJUANA"/></p> <p>*Población: <input type="text" value="TIJUANA"/></p> <p>*Estado: <input type="text" value="BAJA CALIFORNIA"/></p> <p>*Telefono: <input type="text"/></p> <p>*Correo Electrónico: <input type="text" value="X@GMAIL.COM"/></p> <p>*Régimen Fiscal: <input type="text" value="(616) Sin obligaciones fiscales"/></p> <p></p> <p><input type="button" value="Registrar"/></p> <p>Ir al inicio</p>



La información aquí contenida constituye un secreto industrial y tanto éste como cualquier derecho de propiedad intelectual sobre el contenido, son propiedad de Operadora Farmacéutica de Baja California S de RL de CV, toda vez que han sido creados a iniciativa de ésta, por lo que queda prohibida la reproducción total o parcial de la información.

	TÍTULO: FACTURACION A CLIENTES		
	TIPO DE DOCUMENTO: GUIA DE CONSULTA	CÓDIGO: OFB-CG-GC-001	VERSIÓN: 2
	VIGENTE A PARTIR: 01-04-2023	PRÓXIMA REVISIÓN: ABRIL - 2024	PÁGINA 4 de 11


ID	Elaborar Factura
	<p>Consideración importante: Si el cliente ya está registrado en el Portal, cotejar que la información sea exactamente igual como aparece en la Constancia de Situación Fiscal.</p> <p>Ejemplo: En el caso de personas morales las razones sociales no deben de tener las letras S.A.de C.V. o S.R.L. de C.V. etc. Si se trata de una persona física, se comienza con el nombre (s) y sus apellidos. Si en ese campo está primero apellido y luego nombre, no se podrá timbrar.</p>
<p>Paso 9. Seleccionar el “Régimen Fiscal”, “Uso del CFDI” y “Forma de Pago”</p> <p>Si se requiere una corrección de datos dar clic en opción “Aquí”</p>	 <p>Consideración importante: Consultar las claves y descripciones de los Catálogos CFDI versión 4.0 en los Anexos 2 y 3</p>
<p>Paso 10. Al final de la página aparece la opción “Procesar Factura”.</p>	

La información aquí contenida constituye un secreto industrial y tanto éste como cualquier derecho de propiedad intelectual sobre el contenido, son propiedad de Operadora Farmacéutica de Baja California S de RL de CV, toda vez que han sido creados a iniciativa de ésta, por lo que queda prohibida la reproducción total o parcial de la información.

	TÍTULO: FACTURACION A CLIENTES		
	TIPO DE DOCUMENTO: GUIA DE CONSULTA	CÓDIGO: OFB-CG-GC-001	VERSIÓN: 2
	VIGENTE A PARTIR: 01-04-2023	PRÓXIMA REVISIÓN: ABRIL - 2024	PÁGINA 5 de 11

ID	Elaborar Factura
<p>Paso 11. Enviar el archivo PDF y XML al correo electrónico: capturar la dirección y seleccionar la opción “Enviar correo (XML y PDF)”.</p>	
<p>Paso 12 Visualizar o descargar el XML y PDF seleccionando las opciones de “Visualizar PDF” y “Ver/Guardar XML”.</p>	<p>Escribe el folio de la factura a recuperar y el RFC</p> <p>Folio de factura: <input type="text" value="FM32629"/></p> <p>RFC: <input type="text" value="GONC810702117"/></p> <p>Ir al inicio <input type="button" value="Obtener"/> <input type="button" value="PDF"/> <input type="button" value="XML"/> Buscar otra factura</p> <p><input type="button" value="Enviar por correo"/> Correo Electrónico: <input type="text" value="carohody@hotmail.com"/></p> <p>*Para agregar 2 correos favor de separar con ";" y un espacio</p> 

La información aquí contenida constituye un secreto industrial y tanto éste como cualquier derecho de propiedad intelectual sobre el contenido, son propiedad de Operadora Farmacéutica de Baja California S de RL de CV, toda vez que han sido creados a iniciativa de ésta, por lo que queda prohibida la reproducción total o parcial de la información.

	TÍTULO: FACTURACION A CLIENTES		
	TIPO DE DOCUMENTO: GUIA DE CONSULTA	CÓDIGO: OFB-CG-GC-001	VERSIÓN: 2
	VIGENTE A PARTIR: 01-04-2023	PRÓXIMA REVISIÓN: ABRIL - 2024	PÁGINA 6 de 11

Anexo 1 Ejemplo de Constancia de Situación Fiscal

En la primera hoja encontramos el nombre del cliente o su razón social



Registro Federal de Contribuyentes

Nombre, denominación o razón social

VALIDA TU INFORMACIÓN FISCAL

CONSTANCIA DE SITUACIÓN FISCAL

Lugar y Fecha de Emisión



Datos de Identificación del Contribuyente:

RFC:

CURP:

Nombre (s):

Primer Apellido:

Segundo Apellido:

Fecha inicio de operaciones:

Estatus en el padrón:

Fecha de último cambio de estado:

Nombre Comercial:

Datos de Ubicación:

Código Postal:

Nombre de Vialidad:

Número Interior:

Nombre de la Localidad:


Tipo de Vialidad:

Número Exterior:

Nombre de la Colonia:

Nombre del Municipio o Demarcación Territorial:

Página [1] de [3]

	TÍTULO: FACTURACION A CLIENTES		
	TIPO DE DOCUMENTO: GUIA DE CONSULTA	CÓDIGO: OFB-CG-GC-001	VERSIÓN: 2
	VIGENTE A PARTIR: 01-04-2023	PRÓXIMA REVISIÓN: ABRIL - 2024	PÁGINA 7 de 11

En la segunda hoja aparece el Régimen Fiscal.

gob.mx

Nombre de la Entidad Federativa:

Entre Calle:

Y Calle:

Correo Electrónico:

Tel. Fijo Lada:

Número:

Actividades Económicas:

Orden	Actividad Económica	Porcentaje	Fecha Inicio	Fecha Fin
1	Otros servicios de apoyo a los negocios	100	01/08/1990	

Regímenes:


Régimen	Fecha Inicio	Fecha Fin
Régimen de Incorporación Fiscal	01/01/2014	

Obligaciones:

Descripción de la Obligación	Descripción Vencimiento	Fecha Inicio	Fecha Fin
------------------------------	-------------------------	--------------	-----------

Nota:

Todos los campos que están indicados con una flecha roja son los datos que se ocupan y que se ingresan en el Portal de Facturación.

	TÍTULO:		
	FACTURACION A CLIENTES		
	TIPO DE DOCUMENTO: GUIA DE CONSULTA	CÓDIGO: OFB-CG-GC-001	VERSIÓN: 2
	VIGENTE A PARTIR: 01-04-2023	PRÓXIMA REVISIÓN: ABRIL - 2024	PÁGINA 8 de 11


Anexo 2 Catálogo de Régimen Fiscal



Catálogo de Régimen Fiscal.			
c_RegimenFiscal	Descripción	Física	Moral
601	General de Ley Personas Morales	No	Sí
603	Personas Morales con Fines no Lucrativos	No	Sí
605	Sueldos y Salarios e Ingresos Asimilados a Salarios	Sí	No
606	Arrendamiento	Sí	No
607	Régimen de Enajenación o Adquisición de Bienes	Sí	No
608	Demás ingresos	Sí	No
610	Residentes en el Extranjero sin Establecimiento Permanente en México	Sí	Sí
611	Ingresos por Dividendos (socios y accionistas)	Sí	No
612	Personas Físicas con Actividades Empresariales y Profesionales	Sí	No
614	Ingresos por intereses	Sí	No
615	Régimen de los ingresos por obtención de premios	Sí	No
616	Sin obligaciones fiscales	Sí	No
620	Sociedades Cooperativas de Producción que optan por diferir sus ingresos	No	Sí
621	Incorporación Fiscal	Sí	No
622	Actividades Agrícolas, Ganaderas, Silvícolas y Pesqueras	No	Sí
623	Opcional para Grupos de Sociedades	No	Sí
624	Coordinados	No	Sí
625	Régimen de las Actividades Empresariales con ingresos a través de Plataformas Tecnológicas	Sí	No
626	Régimen Simplificado de Confianza	Sí	Sí

Anexo 3 Catálogo de Uso de Comprobantes


Catálogo de uso de comprobantes.				
c_UsoCFDI	Descripción	Aplica para		Regimen Fiscal Receptor
		Física	Moral	
G01	Adquisición de mercancías.	Sí	Sí	601, 603, 606, 612, 620, 621, 622, 623, 624, 625, 626
G02	Devoluciones, descuentos o bonificaciones.	Sí	Sí	601, 603, 606, 612, 620, 621, 622, 623, 624, 625, 626
G03	Gastos en general.	Sí	Sí	601, 603, 606, 612, 620, 621, 622, 623, 624, 625, 626
I01	Construcciones.	Sí	Sí	601, 603, 606, 612, 620, 621, 622, 623, 624, 625, 626
I02	Mobiliario y equipo de oficina por inversiones.	Sí	Sí	601, 603, 606, 612, 620, 621, 622, 623, 624, 625, 626
I03	Equipo de transporte.	Sí	Sí	601, 603, 606, 612, 620, 621, 622, 623, 624, 625, 626
I04	Equipo de computo y accesorios.	Sí	Sí	601, 603, 606, 612, 620, 621, 622, 623, 624, 625, 626
I05	Dados, troqueles, moldes, matrices y herramental.	Sí	Sí	601, 603, 606, 612, 620, 621, 622, 623, 624, 625, 626
I06	Comunicaciones telefónicas.	Sí	Sí	601, 603, 606, 612, 620, 621, 622, 623, 624, 625, 626
I07	Comunicaciones satelitales.	Sí	Sí	601, 603, 606, 612, 620, 621, 622, 623, 624, 625, 626
I08	Otra maquinaria y equipo.	Sí	Sí	601, 603, 606, 612, 620, 621, 622, 623, 624, 625, 626
D01	Honorarios médicos, dentales y gastos hospitalarios.	Sí	No	605, 606, 608, 611, 612, 614, 607, 615, 625
D02	Gastos médicos por incapacidad o discapacidad.	Sí	No	605, 606, 608, 611, 612, 614, 607, 615, 625
D03	Gastos funerales.	Sí	No	605, 606, 608, 611, 612, 614, 607, 615, 625
D04	Donativos.	Sí	No	605, 606, 608, 611, 612, 614, 607, 615, 625
D05	Intereses reales efectivamente pagados por créditos hipotecarios (casa habitación).	Sí	No	605, 606, 608, 611, 612, 614, 607, 615, 625
D06	Aportaciones voluntarias al SAR.	Sí	No	605, 606, 608, 611, 612, 614, 607, 615, 625
D07	Primas por seguros de gastos médicos.	Sí	No	605, 606, 608, 611, 612, 614, 607, 615, 625
D08	Gastos de transportación escolar obligatoria.	Sí	No	605, 606, 608, 611, 612, 614, 607, 615, 625
D09	Depósitos en cuentas para el ahorro, primas que tengan como base planes de pensiones.	Sí	No	605, 606, 608, 611, 612, 614, 607, 615, 625
D10	Pagos por servicios educativos (colegiaturas).	Sí	No	605, 606, 608, 611, 612, 614, 607, 615, 625
S01	Sin efectos fiscales.	Sí	Sí	601, 603, 605, 606, 608, 610, 611, 612, 614, 616, 620, 621, 622, 623, 624, 607, 615, 625, 626
CP01	Pagos	Sí	Sí	601, 603, 605, 606, 608, 610, 611, 612, 614, 616, 620, 621, 622, 623, 624, 607, 615, 625, 626
CN01	Nómina	Sí	No	605

La información aquí contenida constituye un secreto industrial y tanto éste como cualquier derecho de propiedad intelectual sobre el contenido, son propiedad de Operadora Farmacéutica de Baja California S de RL de CV, toda vez que han sido creados a iniciativa de ésta, por lo que queda prohibida la reproducción total o parcial de la información.

	TÍTULO: FACTURACION A CLIENTES		
	TIPO DE DOCUMENTO: GUIA DE CONSULTA	CÓDIGO: OFB-CG-GC-001	VERSIÓN: 2
	VIGENTE A PARTIR: 01-04-2023	PRÓXIMA REVISIÓN: ABRIL - 2024	PÁGINA 9 de 11

ID	Consultar Factura
<p>Paso 1. Ingresar al sitio web en el navegador o bien visitar el sitio web de Farmacia la Más Barata</p>	<p>https://facturacion.farmacialamasbarata.com/kioscoFt/</p> <p>https://www.farmaciaslamasbarata.com/</p>
<p>Paso 2. Seleccionar la opción “HAZ TU FACTURA ELECTRONICA AQUI”.</p>	
<p>Paso 3. Seleccionar la opción “Consultar Facturas”.</p>	

La información aquí contenida constituye un secreto industrial y tanto éste como cualquier derecho de propiedad intelectual sobre el contenido, son propiedad de Operadora Farmacéutica de Baja California S de RL de CV, toda vez que han sido creados a iniciativa de ésta, por lo que queda prohibida la reproducción total o parcial de la información.

	TÍTULO: FACTURACION A CLIENTES		
	TIPO DE DOCUMENTO: GUIA DE CONSULTA	CÓDIGO: OFB-CG-GC-001	VERSIÓN: 2
	VIGENTE A PARTIR: 01-04-2023	PRÓXIMA REVISIÓN: ABRIL - 2024	PÁGINA 10 de 11

ID

Consultar Factura

Paso 4. En la nueva página, ingresar el “**Folio de Factura**” y “**RFC**”, dar clic en “**Obtener**”

Escribe el folio de la factura a recuperar y el RFC

Folio de factura:

A590429

RFC:

PITA921018DSA

Obtener

[Ir al inicio](#)

Enviar por correo

[Buscar otra factura](#)

Correo Electrónico:

*Para agregar 2 correos favor de separar con ";" y un espacio

1 de 1

Zoom automático

OPERADORA FARMACEUTICA DE BAJA CALIFORNIA

FAR+CIA

LA MAS BARATA

BLVD INDUSTRIAL NO.1905B 12A

COL. CIUDAD INDUSTRIAL, CP:22444

TUJANA, BAJA CALIFORNIA, MÉXICO

RFC: OFB060114T8

Tel: 665 5959

REGIMEN GENERAL DE LEY PERSONAS MORALES

Hoja: 1 de 1

Cliente: CTE-00236	RFC: PITA921018DSA	Folio: A590429
AILEEN MONTSERRAT PÑA TORRES		Folio Fiscal (D9B00B0ED-FA73-402F-958C-74BAFBE85AF)
Régimen Fiscal: 605 Sueldos y Salarios e Ingresos Asimilados a Salarios		Num. Certificado: 9800190600059839458
REAL DE CALACAOYA	No: 7029 20 b	Fecha y Hora: 4/25/2023 12:33:05 PM
REAL DE SAN FRANCISCO	CP: 22236	Forma de Pago: 20 Tarjeta Débito DN
BAJA CALIFORNIA	TUJANA	Expedida, en: Blvd Tercera Oeste 326 Ganta Olay 22430, Tijuana Baja California
TEL: 6646425334		22430
Método Pago: PUE Pago en una sola exhibición	Cta. Bancaria: No Aplica	Uso CFDI: D011-honorarios médicos, dentales y gastos hos
		Moneda
Doceto Origen:	Agente:	Condición de Pago: Contado
		Fecha: April 25, 2023 11:14:44 AM
Observaciones:		

Paso 5. Enviar el archivo PDF y XML al correo electrónico: capturar la dirección y seleccionar la opción “**Enviar correo (XML y PDF)**”.

Ticket	Fecha Emisión	Importe	Impuestos	Total	Eliminar
<input type="text"/>					

Agregar más Tickets

Procesar Factura

1 Nota(s) procesada(s)
Se Generó: Factura Mostrador FM32629


Enviar por correo


Descargar:

PDF

XML

La información aquí contenida constituye un secreto industrial y tanto éste como cualquier derecho de propiedad intelectual sobre el contenido, son propiedad de Operadora Farmacéutica de Baja California S de RL de CV, toda vez que han sido creados a iniciativa de ésta, por lo que queda prohibida la reproducción total o parcial de la información.

	TÍTULO: FACTURACION A CLIENTES		
	TIPO DE DOCUMENTO: GUIA DE CONSULTA	CÓDIGO: OFB-CG-GC-001	VERSIÓN: 2
	VIGENTE A PARTIR: 01-04-2023	PRÓXIMA REVISIÓN: ABRIL - 2024	PÁGINA 11 de 11

ID	Consultar Factura
<p>Paso 6. Visualizar o descargar el XML y PDF seleccionando las opciones de “Visualizar PDF” y “Ver/Guardar XML”.</p>	<div><p>Escribe el folio de la factura a recuperar y el RFC</p><p>Folio de factura: <input type="text" value="FM32629"/></p><p>RFC: <input type="text" value="GONC810702117"/></p><p>Ir al inicio <input type="button" value="Obtener"/></p><p><input type="button" value="Enviar por correo"/> <input type="button" value="PDF"/> <input type="button" value="XML"/> Buscar otra Factura</p><p>Correo Electrónico: <input type="text" value="carohody@hotmail.com"/></p><p>*Para agregar 2 correos favor de separar con ";" y un espacio</p></div> <div></div>

La información aquí contenida constituye un secreto industrial y tanto éste como cualquier derecho de propiedad intelectual sobre el contenido, son propiedad de Operadora Farmacéutica de Baja California S de RL de CV, toda vez que han sido creados a iniciativa de ésta, por lo que queda prohibida la reproducción total o parcial de la información.